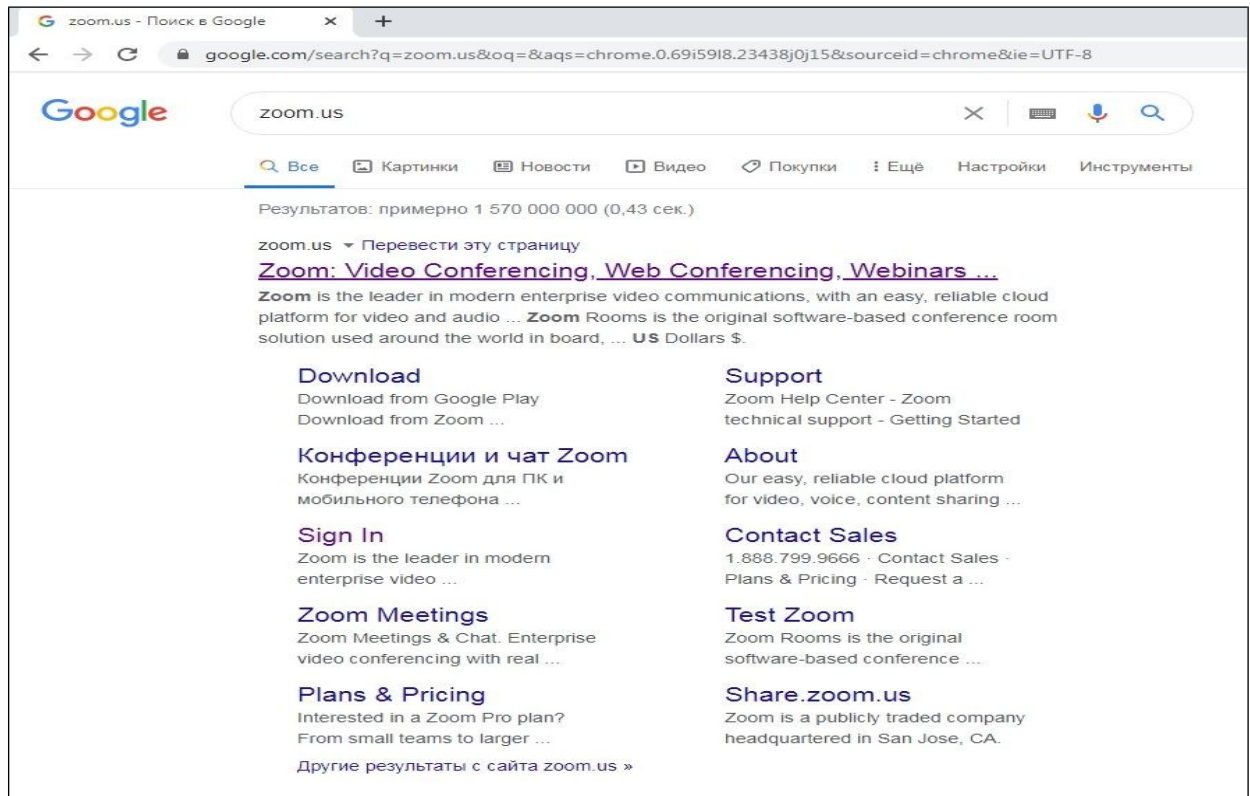


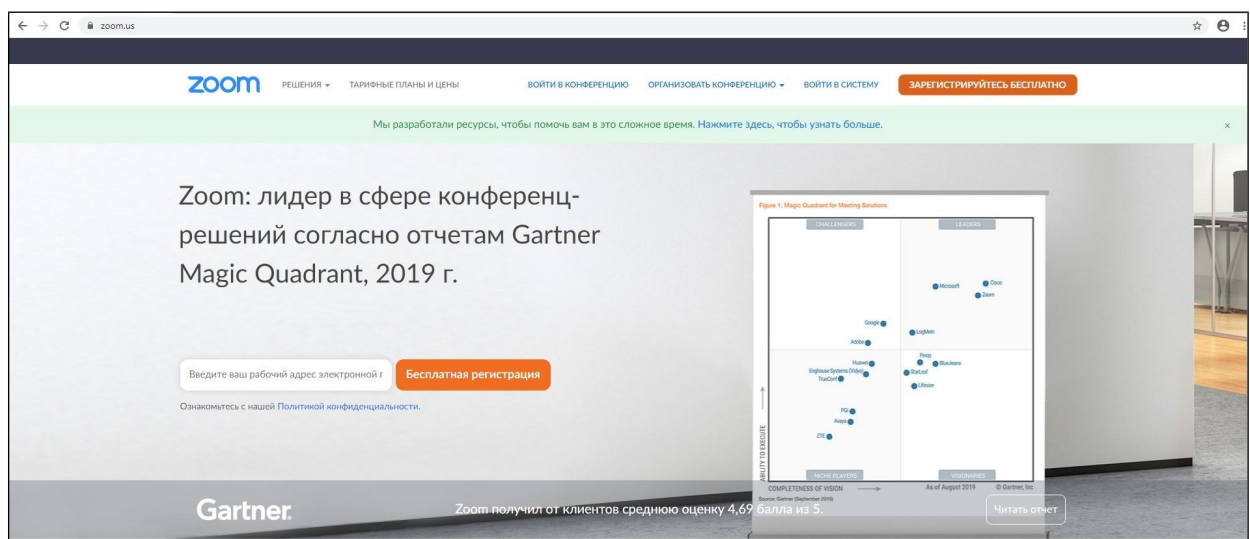
# ИНСТРУКЦИЯ

## по регистрации на онлайн-платформе Zoom.us

1. Найти в поисковике: [Zoom.us](https://zoom.us). Выбрать из выпадающего списка [Zoom: Video Conferencing, Web Conferencing, Webinars ...](https://zoom.us)



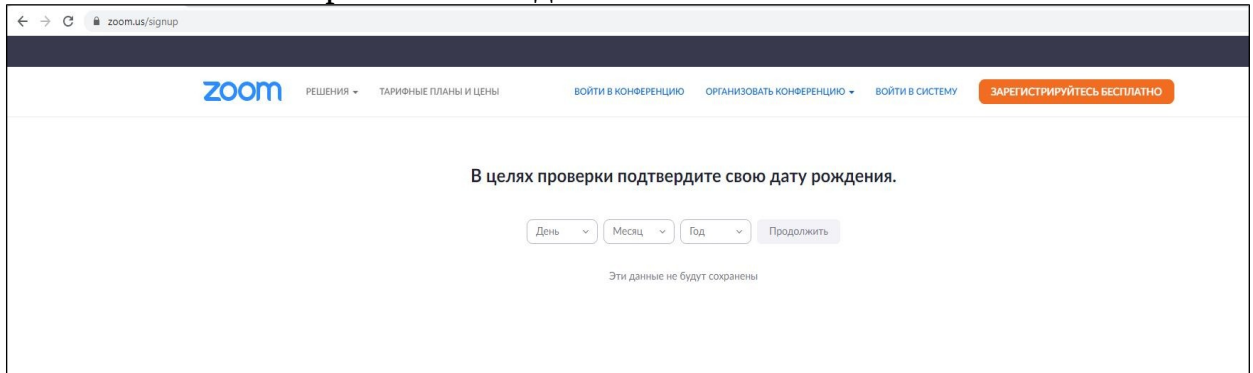
2. Зайти на сайт



3. В правом верхнем углу открывшегося окна нажмите

[ЗАРЕГИСТРИРУЙТЕСЬ БЕСПЛАТНО](https://zoom.us)

#### 4. Внести запрашиваемые данные.



zoom РЕШЕНИЯ ТАРИФНЫЕ ПЛАНЫ И ЦЕНЫ ВОЙТИ В КОНФЕРЕНЦИЮ ОРГАНИЗОВАТЬ КОНФЕРЕНЦИЮ ВОЙТИ В СИСТЕМУ ЗАРЕГИСТРИРУЙТЕСЬ БЕСПЛАТНО

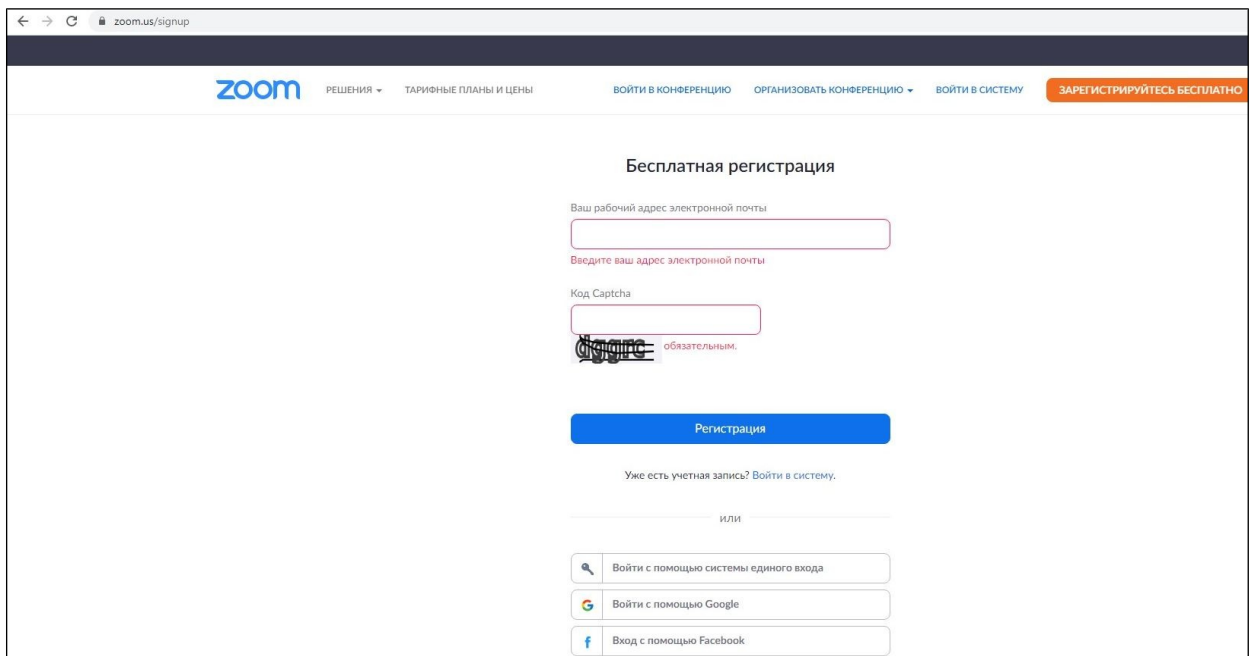
В целях проверки подтвердите свою дату рождения.

День Месяц Год Продолжить

Эти данные не будут сохранены

#### 5. Пройти регистрацию.

Заполнить окно с адресом электронной почты и внести проверочный код. Нажать кнопку «Регистрация».




zoom РЕШЕНИЯ ТАРИФНЫЕ ПЛАНЫ И ЦЕНЫ ВОЙТИ В КОНФЕРЕНЦИЮ ОРГАНИЗОВАТЬ КОНФЕРЕНЦИЮ ВОЙТИ В СИСТЕМУ ЗАРЕГИСТРИРУЙТЕСЬ БЕСПЛАТНО

Бесплатная регистрация

Ваш рабочий адрес электронной почты

Введите ваш адрес электронной почты

Код Captcha

 обязательно.

Регистрация

Уже есть учетная запись? Войти в систему.

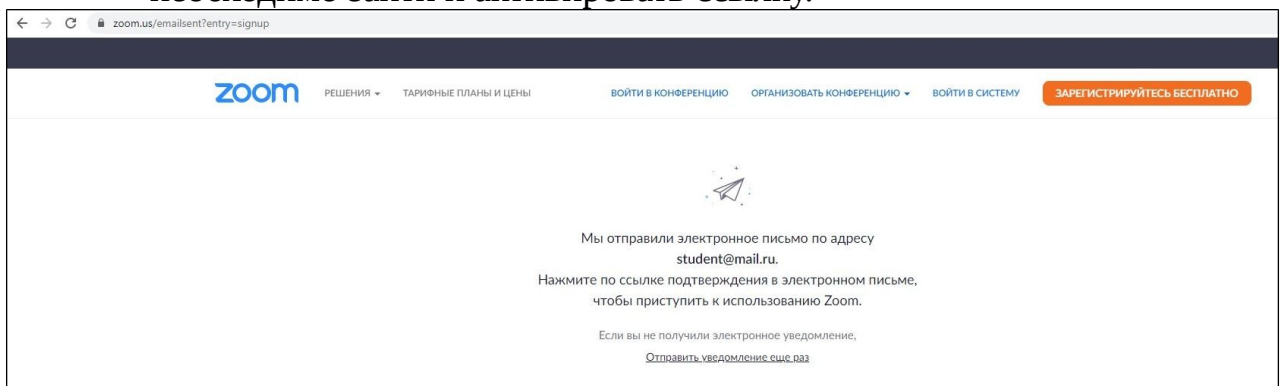
или

Войти с помощью системы единого входа


Войти с помощью Google

Вход с помощью Facebook

#### 6. На указанную Вами электронную почту будет отправлено письмо, необходимо зайти и активировать ссылку.



zoom РЕШЕНИЯ ТАРИФНЫЕ ПЛАНЫ И ЦЕНЫ ВОЙТИ В КОНФЕРЕНЦИЮ ОРГАНИЗОВАТЬ КОНФЕРЕНЦИЮ ВОЙТИ В СИСТЕМУ ЗАРЕГИСТРИРУЙТЕСЬ БЕСПЛАТНО



Мы отправили электронное письмо по адресу student@mail.ru.

Нажмите по ссылке подтверждения в электронном письме, чтобы приступить к использованию Zoom.

Если вы не получили электронное уведомление, [Отправить уведомление еще раз](#)

#### 7. В открывшемся окне с вопросом «Вы регистрируетесь от имени школы?» выбрать «НЕТ»

us04web.zoom.us/signup/choose\_school?code=Ce\_6Xbsv8lpbtH5WSck54kDFokTwzYJonLDAIOeTVG4.BQkAAAF0keZugAnjQAac3R1ZGVudC1zdHVkZW50LTk5QG1haWwucnUBAGQAA8ZXWm4tRVpkMVf6cVVTMU5HS1Jpajh8AAAAAAAAAAAAAA&fr=sign

zoom РЕШЕНИЯ ТАРИФНЫЕ ПЛАНЫ И ЦЕНЫ ВОЙТИ В КОНФЕРЕНЦИЮ ОРГАНИЗОВАТЬ КОНФЕРЕНЦИЮ ВОЙТИ В СИСТЕМУ ЗАРЕГИСТРИРУЙТЕСЬ БЕСПЛАТНО

Вы регистрируетесь от имени школы?

☐ Да ☒ Нет

Продолжить

8. Заполнить форму по образцу. Нажать кнопку «Продолжить» (после получения зачетной книжки вместо «1 курс» после отчества внести номер группы и номер зачетной книжки (например, Иван Иванович – 172011 – 001/ОП-20)).

us04web.zoom.us/activate?code=Ce\_6Xbsv8lpbtH5WSck54kDFokTwzYJonLDAIOeTVG4.BQkAAAF0keZugAnjQAac3R1ZGVudC1zdHVkZW50LTk5QG1haWwucnUBAGQAA8ZXWm4tRVpkMVf6cVVTMU5HS1Jpajh8AAAAAAAAAAAAAA&fr=signup&sc=1

zoom РЕШЕНИЯ ТАРИФНЫЕ ПЛАНЫ И ЦЕНЫ ВОЙТИ В КОНФЕРЕНЦИЮ ОРГАНИЗОВАТЬ КОНФЕРЕНЦИЮ ВОЙТИ В СИСТЕМУ ЗАРЕГИСТРИРУЙТЕСЬ БЕСПЛАТНО

1 Данные учетной записи 2 Пригласить коллег 3 Тестовая конференция

Добро пожаловать в Zoom

Здравствуйте, stu\*\*\*@\*\*\*ru. Ваша учетная запись успешно создана. Введите имя и создайте пароль для продолжения.

Иванов

Иван Иванович - 1 курс

\*\*\*\*\*

Пароль должен:

- Состоять как минимум из 8 символов
- Содержать как минимум 1 букву (a, b, c...)
- Содержать как минимум 1 цифру (1, 2, 3...)
- Включать строчные и прописные (заглавные) буквы

\*\*\*\*\*

Регистрируясь, я принимаю Политику конфиденциальности и Условия предоставления услуг.


Продолжить

9. Пропустить следующее окно, не заполнять. Нажать кнопку «Пропустит этот шаг».

us04web.zoom.us/invite\_colleague?code=Ce\_6Xbsv8lptbH5W5ck54kDFokTwzYJonLDAIOeTVG4.BQkAAAF0KelZugAnjQAac3R1ZGVudC1zdHVkZW50LTk5QG1haWwucnUBAGQAABZXWm4tRvpkMVf6cVVTMU5HS1JpajhBAAAF

zoom РЕШЕНИЯ ТАРИФНЫЕ ПЛАНЫ И ЦЕНЫ ЗАПЛАНИРОВАТЬ КОНФЕРЕНЦИЮ ВОЙТИ В КОН

1 Данные учетной записи ---- 2 Пригласить коллег ---- 3 Тестовая конференция



## Не пользуйтесь Zoom в одиночестве.

Пригласите ваших коллег создать бесплатную учетную запись Zoom уже сегодня!  
Зачем кого-то приглашать?

name@domain.com


name@domain.com

name@domain.com

Добавить другую электронную почту

Код Captcha

Введите код Captcha




Пригласить Пропустить этот шаг

10. В открывшемся окне нажать кнопку «Перейти к моей учетной записи».

us04web.zoom.us/signup/skipped?code=Ce\_6Xbsv8lptbH5W5ck54kDFokTwzYJonLDAIOeTVG4.BQkAAAF0KelZugAnjQAac3R1ZGVudC1zdHVkZW50LTk5QG1haWwucnUBAGQAABZXWm4tRvpkMVf6cVVTMU5HS1JpajhBAAAAAF

zoom РЕШЕНИЯ ТАРИФНЫЕ ПЛАНЫ И ЦЕНЫ ЗАПЛАНИРОВАТЬ КОНФЕРЕНЦИЮ ВОЙТИ В КОНФ

1 Данные учетной записи ---- 2 Пригласить коллег ---- 3 Тестовая конференция





## Начните вашу тестовую конференцию.

Отлично! Теперь пора начать конференцию.

Ваш url персональной конференции:  
[https://us04web.zoom.us/j/3961120574?](https://us04web.zoom.us/j/3961120574?pwd=ZndmWF11bDNzSjVMLzFlamdQOUtEUT09)  
[pwd=ZndmWF11bDNzSjVMLzFlamdQOUtEUT09](#)

Начать конференцию сейчас Перейти к моей учетной записи

Экономьте время, планируя ваши конференции прямо в календаре.

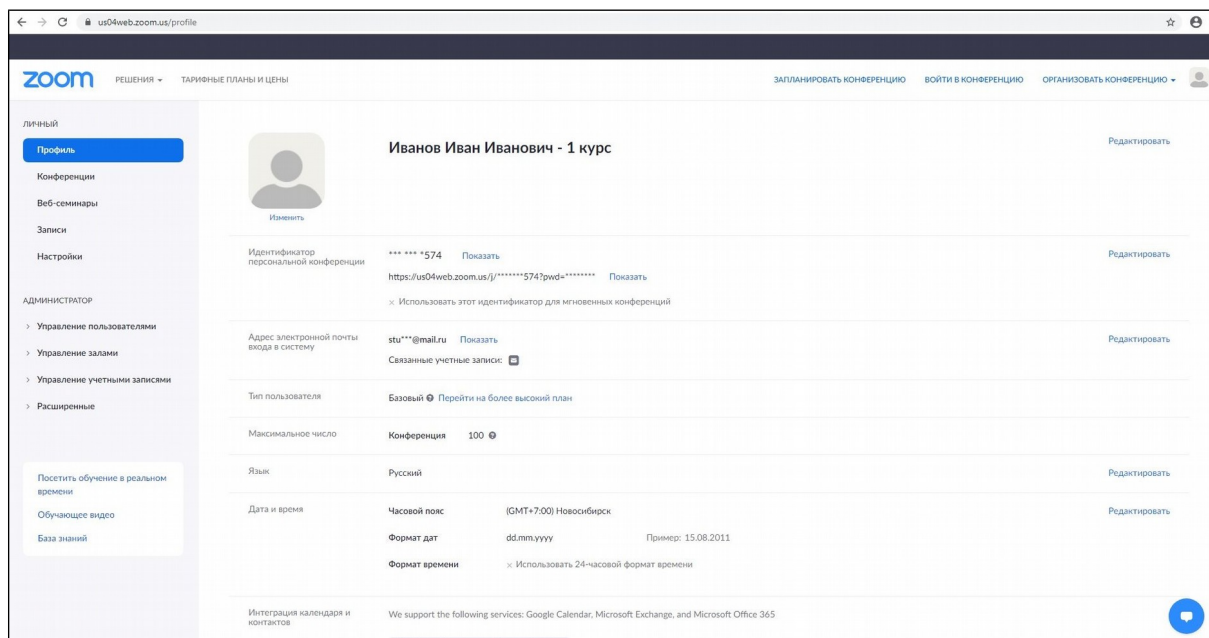
 Плагин Microsoft Outlook  
Загрузить
  Расширение Chrome  
Загрузить

## 11. Так выглядит Ваш профиль

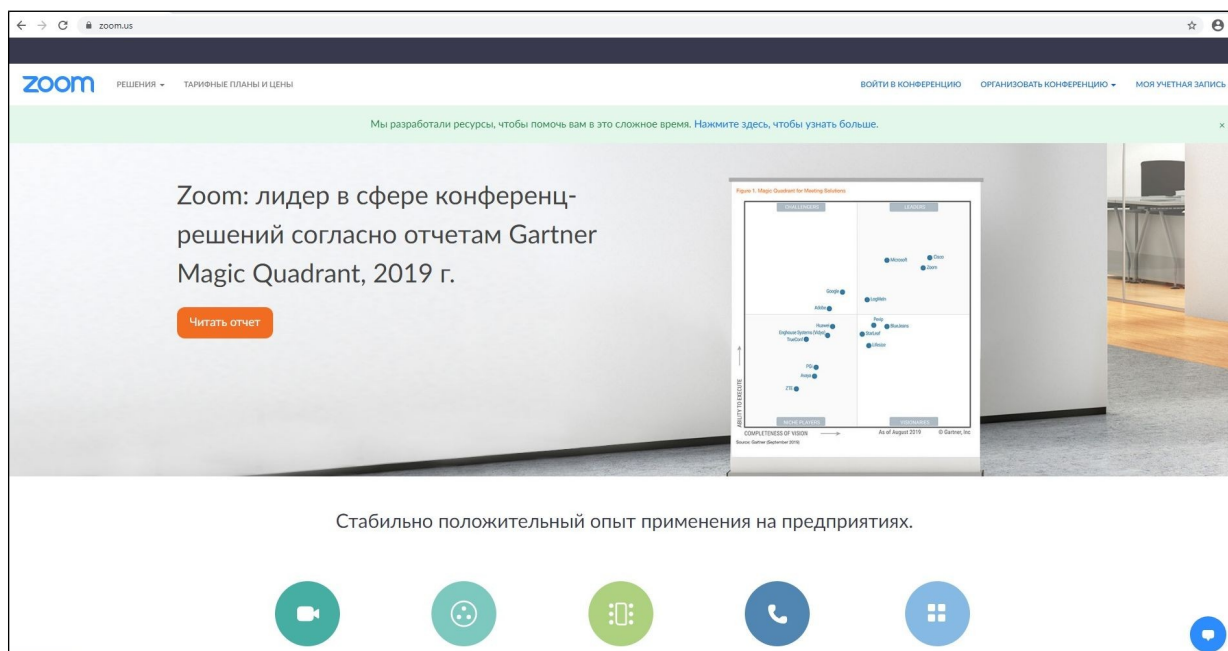
(при необходимости можно корректировать личные данные.

Внести изменения по номеру группы и зачетной книжки можно на этой странице).

Вернуться на главную страницу. Нажать **zoom** в левом верхнем углу.



## 12. В открывшемся окне в правом верхнем углу выбрать «Войти в конференцию».

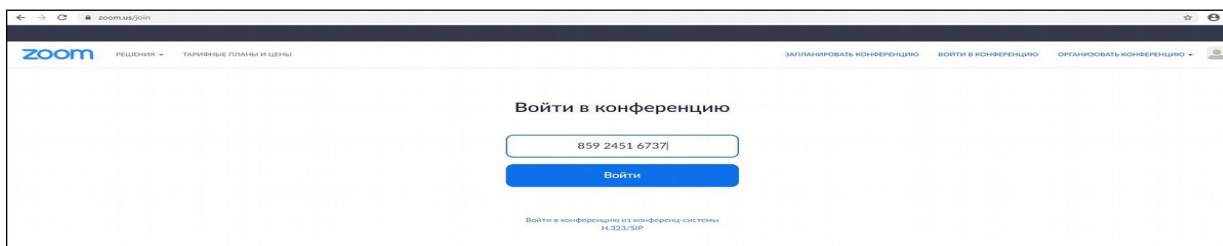


## 13. Внести идентификационный номер конференции. Нажать «Войти».

(у каждого преподавателя свой идентификационный номер конференции и пароль. Старостам в группе в WhatsApp будет передана актуальная информация по номерам. В расписании занятий по каждой дисциплине указано ФИО преподавателя, который будет читать

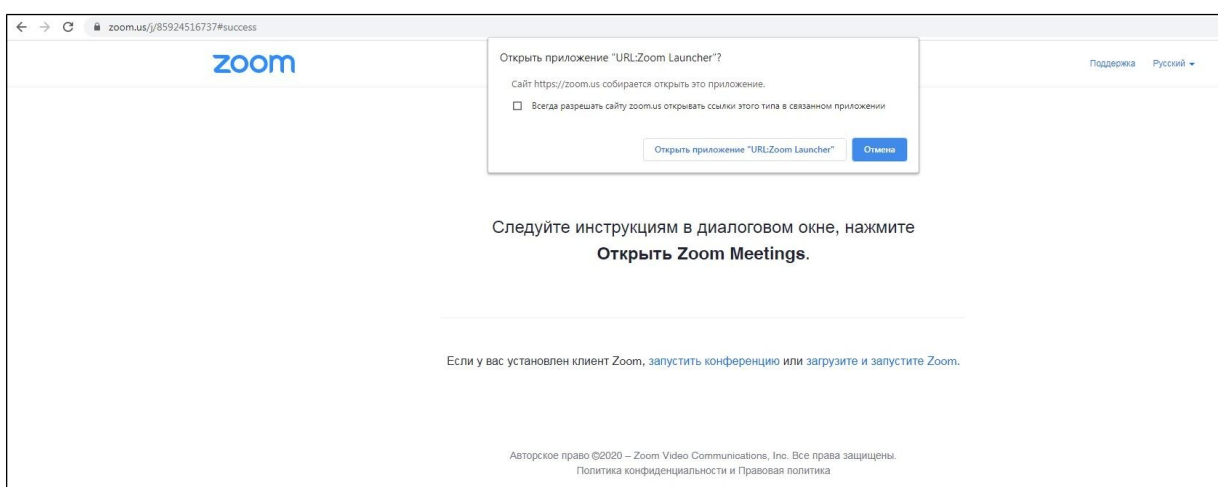


данную дисциплину. За пять минут до начала пары необходимо войти в необходимую конференцию и ожидать подключения от преподавателя).

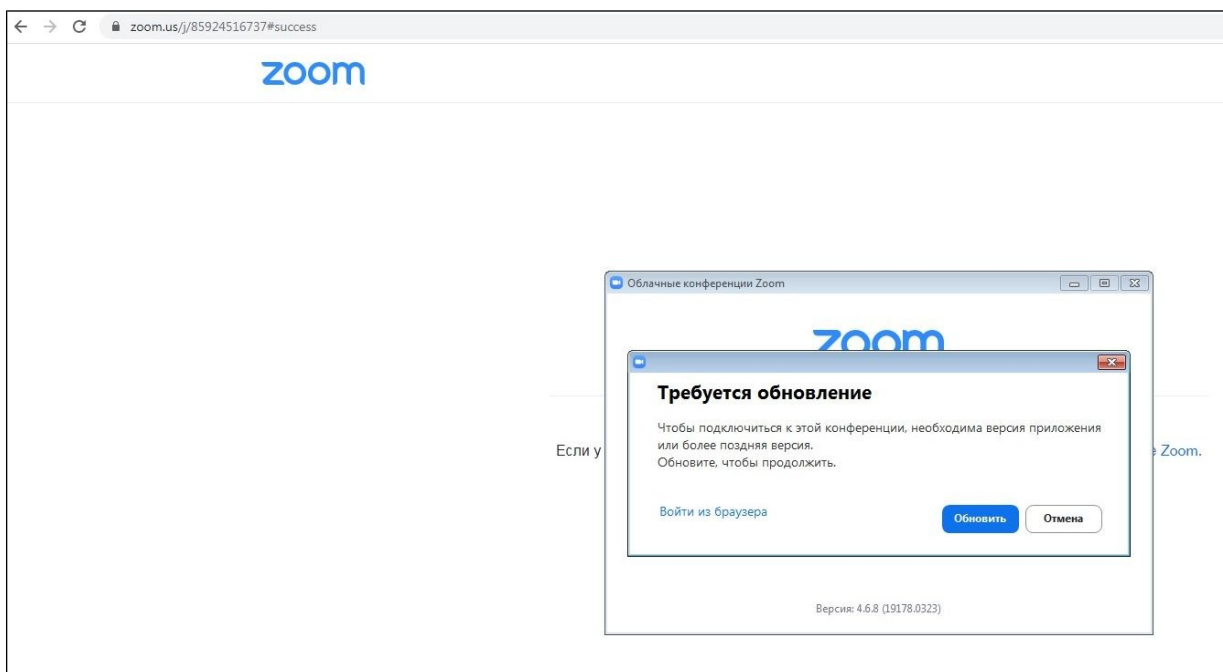


14. В открывшемся окне нажать

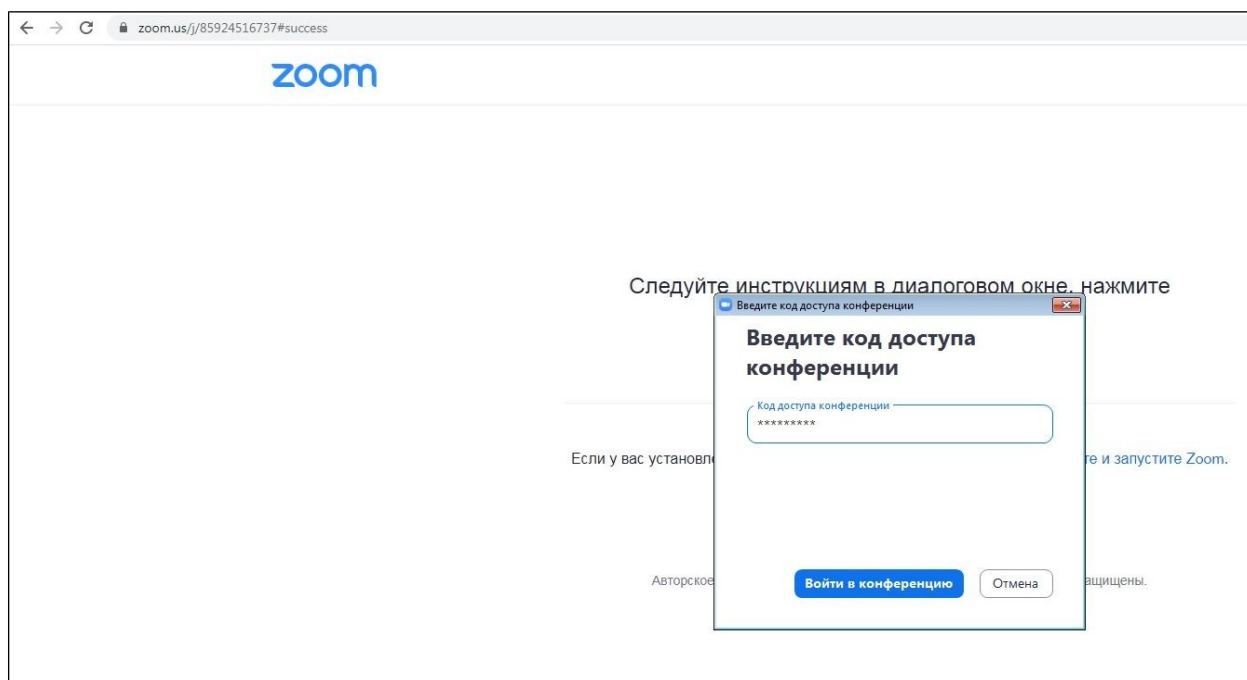
Открыть приложение "URL:Zoom Launcher"



15. Если программа потребует обновление, нажать «Обновить».



16. Внести код конференции. Ожидать подключения.



После входа в конференцию, на организационном собрании видео подключать не обязательно (*чтобы Вы могли видеть представителей института среди всех подключенных участников конференции*), а на учебных занятиях **ОБЯЗАТЕЛЬНО**, чтобы преподаватель видел Вас лично и отметил Ваше присутствие.

Звук (микрофон) включать только когда хотите задать вопрос (*все посторонние шумы в вашем помещении будут слышны в конференции и создадут помехи*), после заданного вопроса микрофон нужно отключить. Можно пользоваться наушниками.